



# Manual de Usuario Tablero Seguimiento Graduados

**No. EPN-DGIP- GI-MU-011-2023**

Quito, 26 de octubre 2023

	<b>MANUAL DE USUARIO</b>		Código: EPN-DGIP-MU-001
			Versión:001
			Elaborado: 16/05/2019
			Vigencia: 31/12/2023

**Tabla de contenido**

- 1 OBJETIVO ..... 5
- 2 ALCANCE..... 5
- 3 DEFINICIONES..... 5
- 4 GUIA DE USUARIO ..... 5
  - 4.1 Ingreso al Tablero..... 5
  - 4.2 Autenticación y Acceso al Tablero ..... 6
  - 4.3 Descripción Hojas Trabajo..... 6
    - 4.3.1 Filtros..... 6
    - 4.3.2 Resumen..... 7
    - 4.3.3 Hojas Trabajo..... 8

	<b>MANUAL DE USUARIO</b>		Código: EPN-DGIP-MU-001
			Versión:001
			Elaborado: 16/05/2019
			Vigencia: 31/12/2023

## Tabla de Figuras

Figura 1: Pantalla Inicial Poli en Cifras.....	5
Figura 2: Menú Portal Poli en Cifras.....	6
Figura 3: Tablero Hojas Trabajo .....	6
Figura 4: Fecha de Información.....	6
Figura 5: Resumen.....	7
Figura 6: Preguntas .....	8

## Índice de Tablas

<i>Tabla 1: Filtros Tablero.....</i>	<i>7</i>
--------------------------------------	----------

	<b>MANUAL DE USUARIO</b>		Código: EPN-DGIP-MU-001
			Versión:001
			Elaborado: 16/05/2019
			Vigencia: 31/12/2023

### NIVELES DE RESPONSABILIDAD

Actividad	Nombre	Cargo	Firma	Fecha
<b>Elaboración</b>	Ing. Geovanna Chela	Especialista TIC's 3		26/10/2023
<b>Revisión</b>	Ing. Tania Gualli	Líder de Gestión de Información		27/10/2023
<b>Aprobación</b>	Ing. Juan Pablo Ponce	Director DGIP		30/10/2023

	<b>MANUAL DE USUARIO</b>		Código: EPN-DGIP-MU-001
			Versión:001
			Elaborado: 16/05/2019
			Vigencia: 31/12/2023

### CONTROL E HISTORIAL DE CAMBIOS

Versión	Descripción del Cambio	Responsable		Fecha
		Nombre	Cargo	
1.0	Elaboración de manual	Geovanna Chela	Especialista TIC's 3	26/10/2023

	<b>MANUAL DE USUARIO</b>		Código: EPN-DGIP-MU-001
			Versión:001
			Elaborado: 16/05/2019
			Vigencia: 31/12/2023

## 1 OBJETIVO

El presente documento tiene como objetivo proporcionar una guía rápida sobre el funcionamiento del Tablero de Seguimiento Graduados, así como las métricas que sirven como insumo a diferentes informes de las autoridades institucionales. La información presentada corresponde a los resultados de una encuesta realizada por la Dirección de Relaciones Institucionales en el año 2023.

## 2 ALCANCE

Este manual está dirigido a los usuarios del Tablero de Prácticas Preprofesionales, orientado a guiar el proceso de:

- Ingreso al link del Tablero dentro del Portal Power BI
- Autenticación y acceso al Tablero desde el menú.
- Descripción de cada una de las hojas que tiene el tablero.

## 3 DEFINICIONES

**Power BI:** Es una plataforma unificada y escalable para inteligencia empresarial (BI) de autoservicio y de la empresa, que es fácil de usar y ayuda a obtener conocimientos sobre los datos.

**Poli en Cifras:** Portal de Indicadores institucionales. Dispone de tableros de información desarrollados en Power BI.

## 4 GUIA DE USUARIO

### 4.1 Ingreso al Tablero

Ingresar al portal de indicadores Poli en Cifras mediante la siguiente dirección:  
<https://poliencifras.epn.edu.ec>

Al ingresar al portal se le solicitará las **credenciales del correo institucional**, (ver Fig. 1).



Figura 1: Pantalla Inicial Poli en Cifras

	<b>MANUAL DE USUARIO</b>		Código: EPN-DGIP-MU-001
			Versión:001
			Elaborado: 16/05/2019
			Vigencia: 31/12/2023

## 4.2 Autenticación y Acceso al Tablero

Una vez que ingresa las credenciales correspondientes, debe seleccionar en el menú Gestión Institucional a la opción Seguimiento Graduados, (ver Fig. 2).

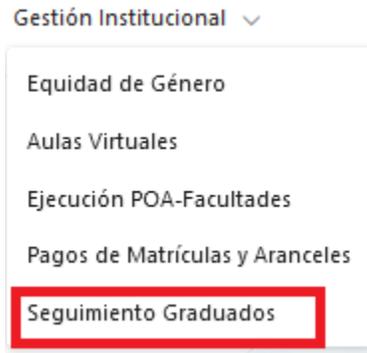


Figura 2: Menú Portal Poli en Cifras

Al seleccionar esta opción se despliega el tablero con las hojas corporativas, ubicadas en la parte inferior, (ver Fig. 3):



Figura 3: Tablero Hojas Trabajo

En la parte inferior de la primera hoja puede visualizar datos de fecha y hora de recarga de datos para este tablero, (ver Fig. 4):

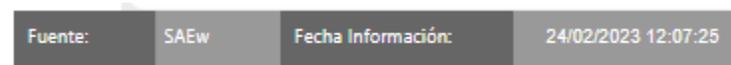


Figura 4: Fecha de Información

## 4.3 Descripción Hojas Trabajo

### 4.3.1 Filtros

En primer lugar, es importante conocer los **filtros** generados en todas las hojas de trabajo. De manera común en todas las hojas de trabajo se tiene:



Tabla 1: Filtros Tablero

Filtro	Descripción
Año Grado	Año de grado del graduado
Nivel Académico	Nivel académico: Nivelación, Ingeniería, Tecnología, Maestría, Preparatorio Maestría, Especialista, Diplomado y Doctorado
Facultad /Departamento	Permite visualizar cada una de las Facultades y/o Departamentos.
Carrera/Programa	Carreras y/o Programas existentes en la EPN.
Limpiar Filtros	Permite limpiar los filtros seleccionados y dejarlos en el estado inicial.

#### 4.3.2 Resumen

En la hoja de **Resumen** se puede obtener algunas métricas consolidadas de algunas de las preguntas de la encuesta, se describen a continuación, (ver Fig. 4):

- **%Encuestados:** relación existente entre encuestados vs total de graduados para encuesta.
- **Graduados por Encuestar:** total de graduados sin respuesta a la encuesta.
- **Graduados con Encuesta:** total de graduados que responden a la encuesta.
- **Promedio Tiempo Encuesta:** promedio en minutos del tiempo transcurrido en responder la encuesta.
- **Por Sexo:** resultados de encuestados por sexo (Hombre, Mujer).

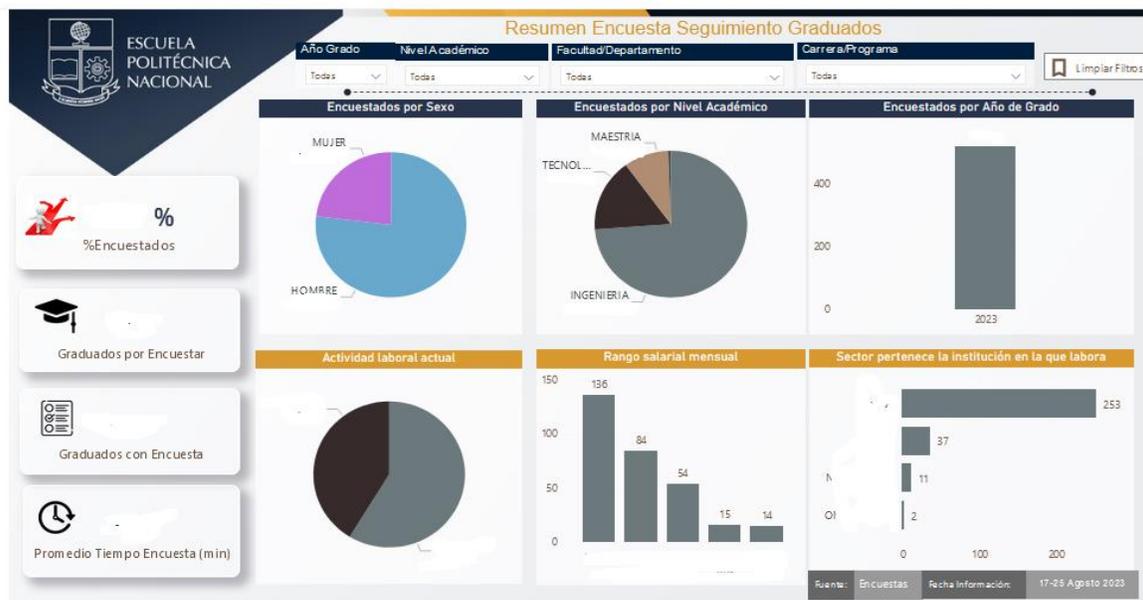


Figura 5: Resumen



